

2022

# ATIVIDADE PRÁTICA

## Gestão Contábil I

AUTORES:

ANDRÉ DE LIMA SALGADO

ANELIESE DE CASTRO CARLOS

ADRIANO RODRIGUES

DANIELE SILVA RODRIGUES

LUIZA MONIQUE DE CASTRO FARIA

RICARDO CARVALHO SILVA

STHÉFANO BRUNO SANTOS DIVINO

NEREO WILKER VICENTE



G393      Gestão Contábil I - Desafio prático [Recurso eletrônico] / André de  
Lima Salgado... [et al]. -- Lavras: Unilavras, 2022  
(E-book 6 p.) ; 43 kb (Pdf).

Inclui bibliografia.

ISBN. 978-85-67895-30-7.

Outro autores: Adriano Rodrigues, Aneliese de Castro Carlos, Daniele Silva  
Rodrigues, Luiza Monique de Castro Faria, Ricardo Carvalho Silva,  
Sthéfano Bruno Santos Divino, Nereo Wilker Vicente.

1. Contabilidade. 2. Sistemas. 3. Informação. I. Salgado, André de  
Lima. II. Título.

CDD 658

CENTRO UNIVERSITÁRIO DE LAVRAS

Curso de Ciências Contábeis

ANDRÉ DE LIMA SALGADO  
ANELIESE DE CASTRO CARLOS  
ADRIANO RODRIGUES  
DANIELE SILVA RODRIGUES  
LUIZA MONIQUE DE CASTRO FARIA  
RICARDO CARVALHO SILVA  
STHÉFANO BRUNO SANTOS DIVINO  
NEREO WILKER VICENTE

Atividade Prática – Gestão Contábil I

UNILAVRAS  
2022

## **I. Introdução**

As Atividades Práticas Supervisionadas (ATPS) são atividades organizadas na forma de desafios, com o objetivo de desenvolver as competências e habilidades previstas no perfil do profissional egresso de cada curso. As ATPS atendem à Resolução Parecer CES/CNE nº 776/97, de 03/12/1997, que estabelece as Diretrizes Curriculares dos Cursos de Graduação e assegura: a flexibilidade e a ampla liberdade na composição da carga horária a ser cumprida para a integralização do currículo, assim como na especificação das unidades de estudos.

As ATPS têm como objetivo ampliar a formação e a vivência acadêmica dos alunos, favorecendo práticas de autoaprendizagem e autoestudo. Elas privilegiam:

- I. Estimular a corresponsabilidade do aluno pelo seu aprendizado eficiente e eficaz;
- II. Promover o estudo, a convivência e o trabalho em grupo;
- III. Aplicar as teorias e conceitos na solução de problemas relativos à profissão;
- IV. Direcionar o estudante para a emancipação intelectual;
- V. Oferecer diferentes ambientes de aprendizagem.

## **II. Disciplina Gestão Contábil I**

**EMENTA:** Introdução à contabilidade; A estrutura contábil e suas normas (IFRS/CPCs) e a Lei 11.638/07; Estrutura conceitual da Contabilidade (CPC 00); Contabilidade societária x financeira. Demonstrações Contábeis I: Balanço Patrimonial e Demonstração do Resultado do Exercício; Procedimentos Contábeis básicos de acordo com o método das partidas dobradas. Regime de Caixa e Regime de Competência. Escrituração Contábil e Plano de Contas

**OBJETIVOS:** Introduzir os elementos fundamentais da contabilidade, possibilitando ao aluno: i) compreender como os fatos econômicos e financeiros afetam a situação patrimonial da empresa; ii) identificar as principais demonstrações contábeis; iii) realizar a escrituração contábil por meio do método das partidas dobradas; iv) elaborar e analisar o Balanço Patrimonial e a Demonstração do Resultado.

### **CONTEÚDO PROGRAMÁTICO:**

#### ***1 Introdução à Contabilidade***

- 1.1 Conceito
- 1.2 Aplicação da Contabilidade
- 1.3 Usuários da Contabilidade
- 1.4 O Profissional Contábil
- 1.5 Pilares da Contabilidade
- 1.6 Normatização Contábil

## **2 Patrimônio e seus Componentes**

- 2.1 Ativo
- 2.2 Passivo
- 2.3 Patrimônio Líquido
- 2.4 Equação Fundamental do Patrimônio
- 2.5 Introdução ao Balanço Patrimonial
- 2.5 Eventos econômicos e transações

## **3 Balanço Patrimonial e Demonstração do Resultado do Exercício**

- 3.1 Grupos de Contas do Ativo
- 3.2 Grupo de contas do Passivo e do Patrimônio Líquido
- 3.3 Conceito de Receita e Despesa
- 3.4 Regime de Competência e Regime de Caixa
- 3.5 Apuração do Resultado
- 3.6 Demonstração do Resultado do Exercício

## **4 Escrituração Contábil e Método das Partidas Dobradas**

- 4.1 Contabilização por Balanços Sucessivos
- 4.2 Método das partidas dobradas
- 4.3 Livros Contábeis Obrigatórios
- 4.4 Contabilização de Contas do Balanço Patrimonial
- 4.5 Levantamento do Balancete de Verificação e do Balanço Patrimonial

## **5 Contabilização de Contas de Resultado e Apuração Contábil do Lucro**

- 5.1 Contabilização das Contas de Resultado
- 5.2 Apuração do Resultado do Exercício
- 5.3 Levantamento da Demonstração do Resultado do Exercício

### **III. Desafio Prático**

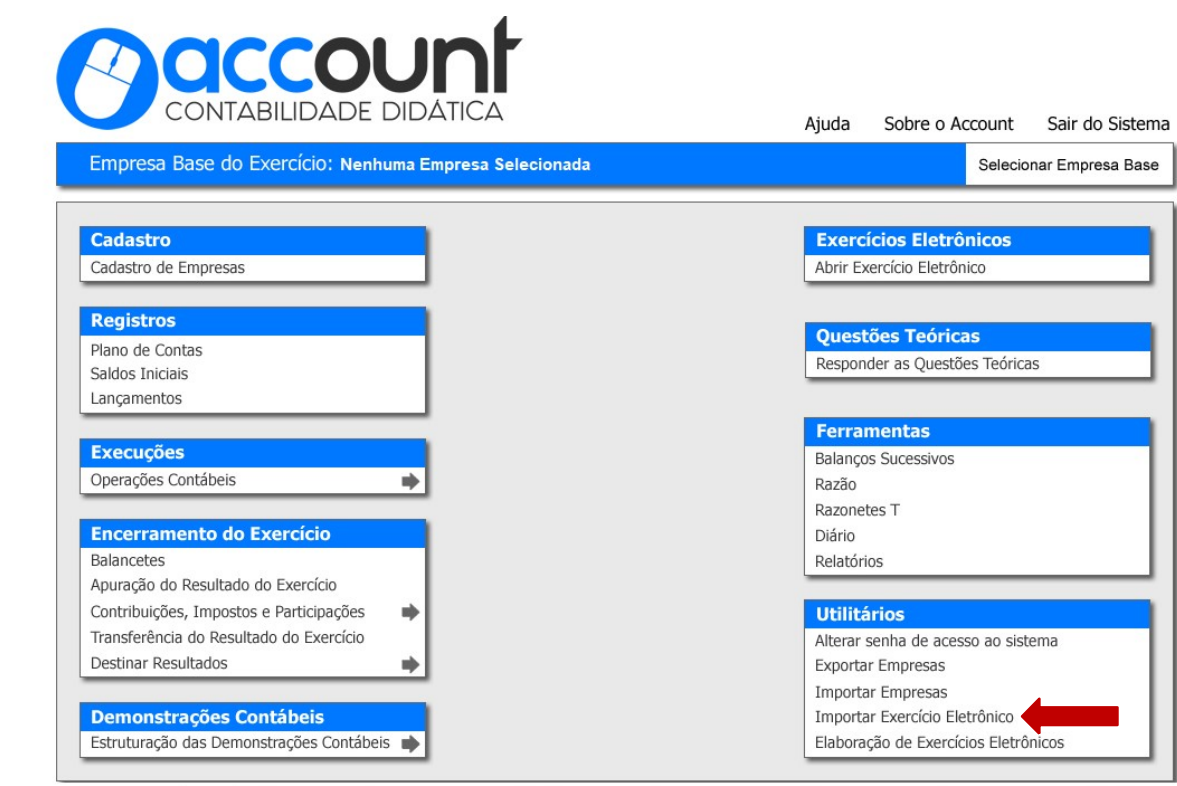
O objetivo do desafio é permitir que o aluno vivencie na prática os procedimentos de escrituração contábil das operações que ocorrem no dia a dia de uma empresa comercial por meio de um *software* Contábil, o Account Contabilidade Didática. Ao realizarem essa atividade os estudantes trabalham o processo cognitivo de “aplicar”, descrito por Nasu (2020, p. 136) como “executar ou usar um procedimento em certa circunstância”.

**1º PASSO:** Baixar o arquivo que contém o exercício eletrônico (Arquivo.ELE).

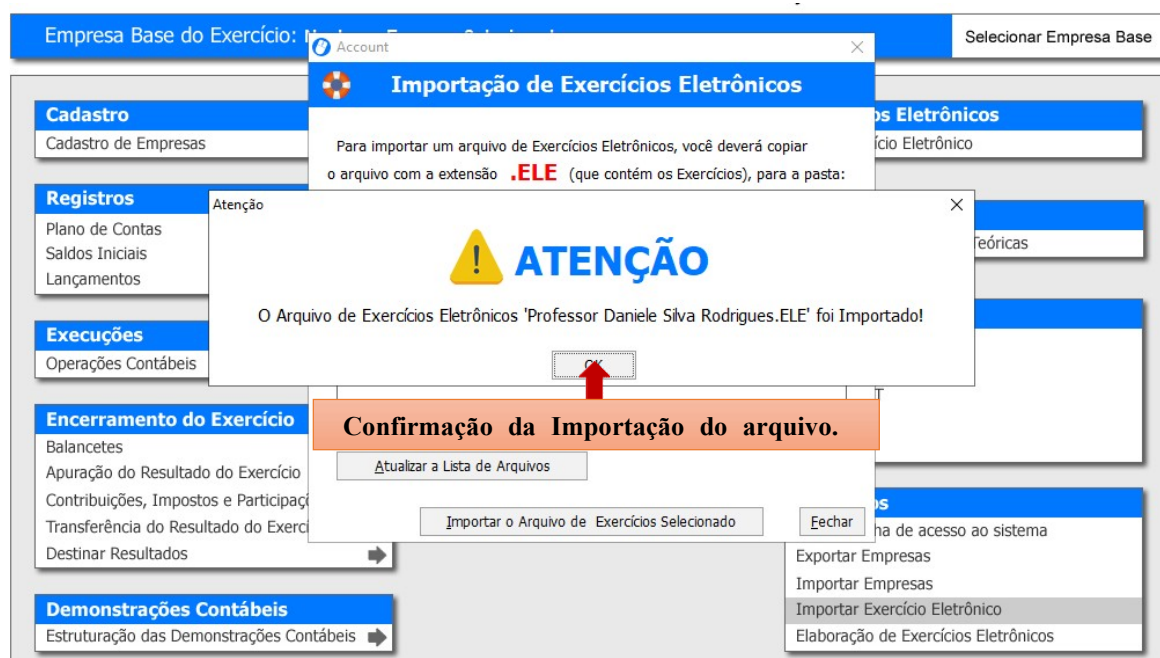
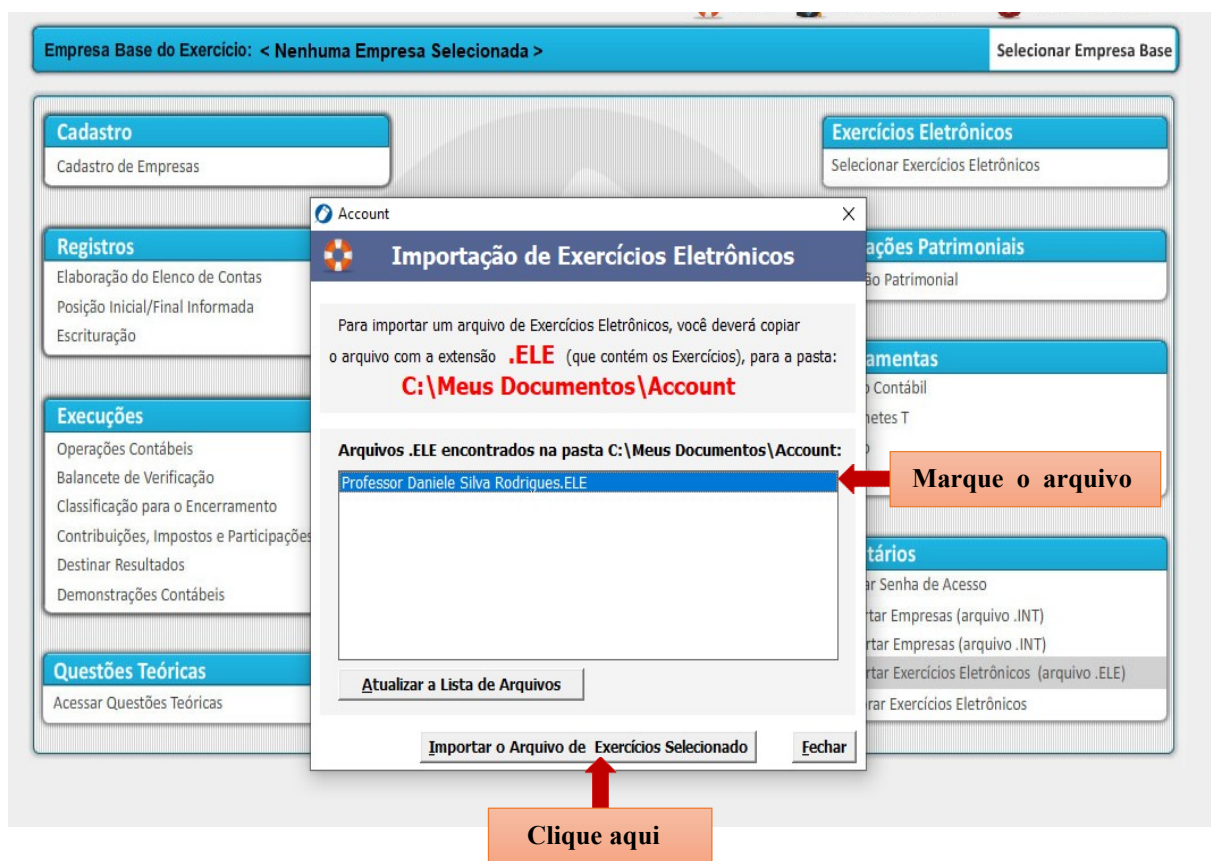
**2º PASSO:** Salvar o Arquivo.ELE na pasta **C:\Meus Documentos\Account**



**3º PASSO:** No menu “*Utilitários*” do Software Account, clique em “*Importar Exercícios Eletrônicos*”.



**4º PASSO:** Marque o arquivo e clique em “*Importar o Arquivo de Exercícios Selecionado*”.



**5º PASSO:** No menu “Exercícios Eletrônicos” do Software Account, clique em “*Abrir Exercício Eletrônico*”

Empresa Base do Exercício: Nenhuma Empresa Selecionada

[Selecionar Empresa Base](#)

#### Cadastro

Cadastro de Empresas

#### Registros

Plano de Contas

Saldos Iniciais

Lançamentos

#### Execuções

Operações Contábeis ➔

#### Encerramento do Exercício

Balancetes

Apuração do Resultado do Exercício

Contribuições, Impostos e Participações ➔

Transferência do Resultado do Exercício

Destinar Resultados ➔

#### Demonstrações Contábeis

Estruturação das Demonstrações Contábeis ➔

#### Exercícios Eletrônicos

Abrir Exercício Eletrônico

#### Questões Teóricas

Responder as Questões Teóricas

#### Ferramentas

Balanços Sucessivos

Razão

Razonetes T

Diário

Relatórios

#### Utilitários

Alterar senha de acesso ao sistema

Exportar Empresas

Importar Empresas

Importar Exercício Eletrônico

Elaboração de Exercícios Eletrônicos

Empresa Account

### Seleção do Exercício Eletrônico

#### Professor

Daniele Silva Rodrigues

#### Disciplinas

Práticas Integradoras

#### Exercícios

001

Selecionar Exercício

Fechar

#### Demonstrações Contábeis

Estruturação das Demonstrações Contábeis ➔

Importar Empresas

Importar Exercício Eletrônico

Elaboração de Exercícios Eletrônicos

Clique aqui



**AGORA SIGA AS INSTRUÇÕES  
DISPONIBILIZADAS NA ABA  
“TAREFAS” PARA RESOLVER O  
EXERCÍCIO!**



The screenshot shows a web application window titled 'Account' with a sub-header 'Exercícios Eletrônicos'. It displays the user 'Daniele Silva Rodrigues' in the 'Práticas Integradoras' discipline, working on 'Exercício: 001'. The 'Tarefas' tab is active, showing a list of tasks to be completed. Below the tasks, there is a 'Dica de resolução' section and a 'Fechar' button. A red arrow points from the 'Instruções' box to the 'Tarefas' tab.

Realizado	Execuções
	01) Cadastrar Empresa Base
	02) Elaborar o Plano de Contas
	03) Escriturar os fatos apresentados
	04) Elaborar o Balancete de Verificação
	05) Classificar as contas para as Demonstrações
	06) Apresentar o Balanço Patrimonial (BP)

**Dica de resolução:**  
Acesse a aba 'Dados da Empresa' desta tela > Complete os dados > Gravar Empresa

**Instruções**

Selecionar outro Exercício Eletrônico      Fechar

**6º PASSO:** Após a conclusão do exercício, você deve exportar o exercício resolvido.

Para Exportar o exercício resolvido acesse a opção “*Exportar Empresas*” da tela principal do Account.

Empresa Base do Exercício: Nenhuma Empresa Selecionada

[Selecionar Empresa Base](#)

#### Cadastro

Cadastro de Empresas

#### Registros

Plano de Contas  
Saldo Iniciais  
Lançamentos

#### Execuções

Operações Contábeis →

#### Encerramento do Exercício

Balancetes  
Apuração do Resultado do Exercício  
Contribuições, Impostos e Participações →  
Transferência do Resultado do Exercício  
Destinar Resultados →

#### Demonstrações Contábeis

Estruturação das Demonstrações Contábeis →

#### Exercícios Eletrônicos

Abrir Exercício Eletrônico

#### Questões Teóricas

Responder as Questões Teóricas

#### Ferramentas

Balancos Sucessivos  
Razão  
Razonetes T  
Diário  
Relatórios

#### Utilitários

Alterar senha de acesso ao sistema  
Exportar Empresas  
Importar Empresas  
Importar Exercício Eletrônico  
Elaboração de Exercícios Eletrônicos

Account

Exportação de Empresas

Selecione a(s) Empresa(s) que será(ão) exportada(s):

Exportar	Data de Criação	Nome Empresarial	Responsável / Aluno	Instituição	Tipo Plano de Contas	Tipo Balancete
<input checked="" type="checkbox"/>	10/05/22 (Ter)	Empresa Beta	Daniele	Unilavras	Sintético	Anual

Selecione o arquivo a ser exportado

Local onde arquivo está sendo salvo no seu computador

Indique o nome do arquivo de exportação dos dados que será gerado:

Drive / Pasta: C:\Meus Documentos\Account

Nome do Arquivo: JEILERODRIGUES - Dados Account 10-mai-2022 .INT

☒ Abrir a pasta C:\Meus Documentos\Account após concluir a exportação

Executar Exportação

Fechar

**7º PASSO:** Enviar o arquivo com o exercício resolvido para o e-mail [danielerodrigues@unilavras.edu.br](mailto:danielerodrigues@unilavras.edu.br)

#### **IV. Bibliografia (Inserir da disciplina e do exercício)**

COMITÊ, DE PRONUNCIAMENTOS CONTÁBEIS. Pronunciamentos.  
<http://www.cpc.org.br/CPC/Documentos-Emitidos/Pronunciamentos>

Marion, J. C. (2022). Contabilidade Básica (13th ed.). Grupo GEN.  
<https://integrada.minhabiblioteca.com.br/books/9786559773220>

Santos, A. D., Iudícibus, S. D., & Matins, E. et al. (2022). Manual de Contabilidade Societária: Aplicável a Todas as Sociedades (4th ed.). Grupo GEN.  
<https://integrada.minhabiblioteca.com.br/books/9786559772735>